Building effective policies to support single parenthood

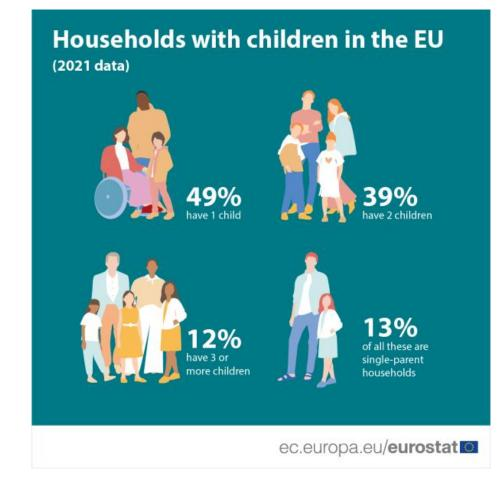
October 4, 2022, Prague.

Policies which reach out to single parent realities

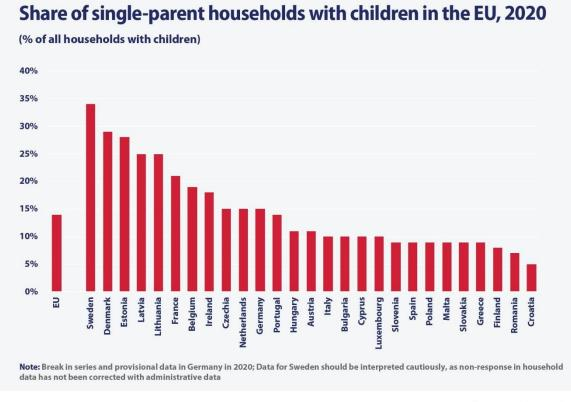
Daniel Álvarez Varela Isadora Duncan Single-parent Foundation @Familiargestion



Household composition



Household composition

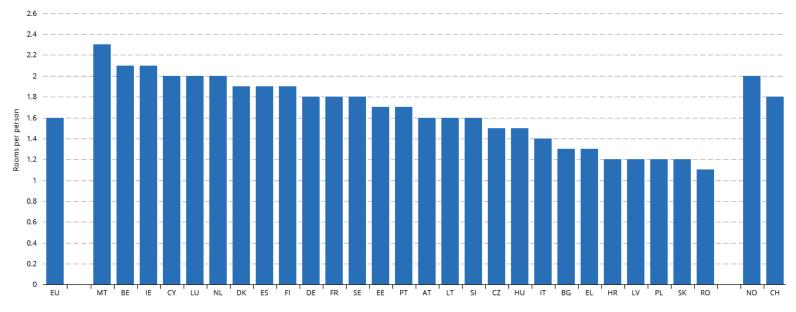


ec.europa.eu/eurostat


Share of people living in households owning or renting their home, 2020

EU Romania Slovakia Croatia Hungary Poland Bulgaria Malta Estonia Latvia Portugal Spain Italy Sloveniá Greece Belgium Finland Ireland Netherlands Cyprus Luxembourg Sweden France Denmark Austria Germany Norway Switzerland 20 50 10 30 40 60 70 80 100 ò 90 🗹 🗖 Owner 🚽 🗹 📕 Tenant 🖨

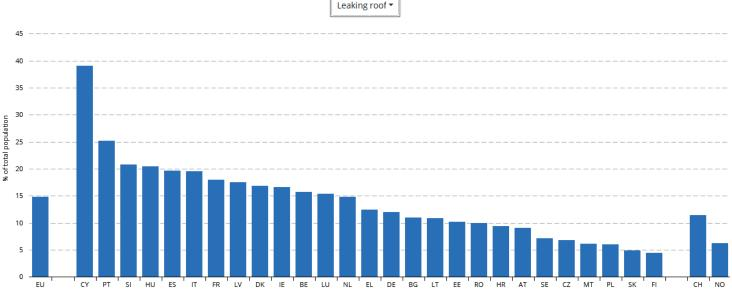
(in %)



Average number of rooms per person, 2020



Average number of rooms per person, 2020



People living in a house with leaking roof, 2020

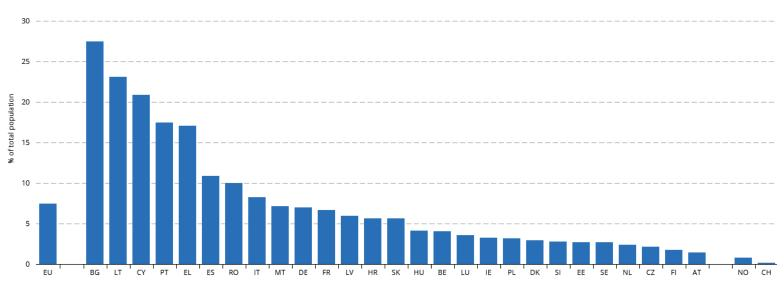
(as % of the total population)

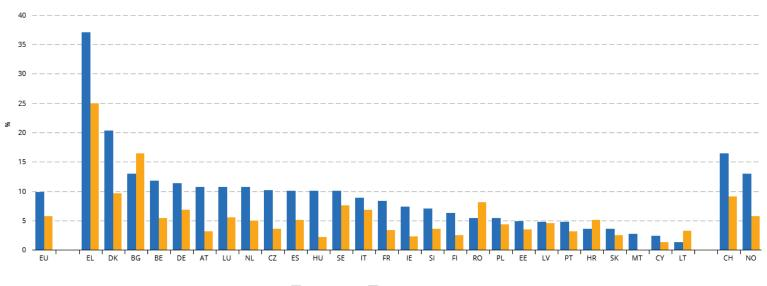
Leaking roof 🔻

People unable to keep their home adequately warm, 2020

(as % of the total population)

Unability to keep home adequately warm 🕶





Housing cost overburden: cities or rural area, 2020

(in %)

☑ Cities ☑ ■ Rural areas ♦

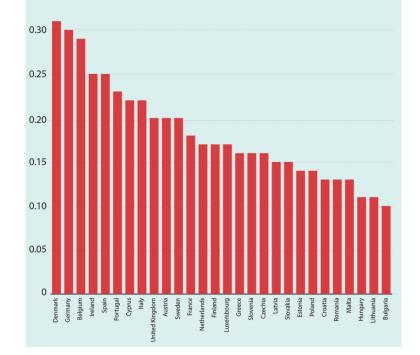
Income

	Medium income per household				
Year	2021	2020	2019	2018	2017
Total	30.552	30.690	29.132	28.417	27.558
Single-parent households	19.192	21.051	20.367	19.750	19.454
2 parent with children households	37.442	37.234	35.867	35.437	33.765
Other households with children	43.538	43.046	41.045	39.613	38.297

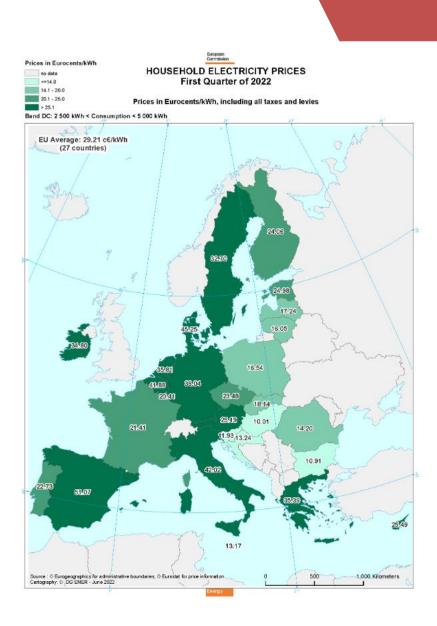
Source: ECV 2021, INE Spain.

Energy prices

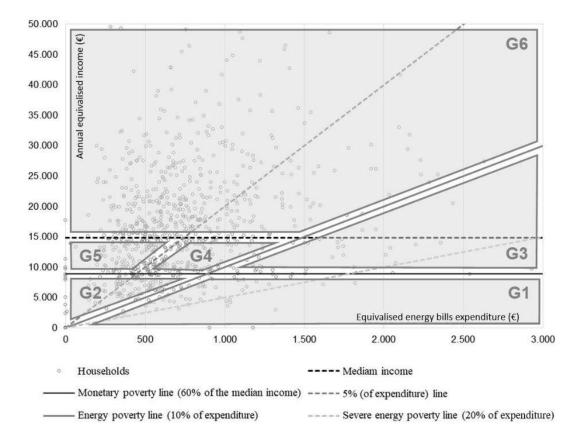
Electricity prices for households, 2ndsemester 2018 (EUR/kWh) (all taxes and levies included)



Energy prices



Energy poverty



Policies in the energy field to support single parenthood



2017. Royal Decree 897/2017

Social tariff is renovated with a new incomes design. Single-parent families are not recognized on it. Only large families are part of the new design as families, without incomes limit to be considered as housholds in vulnerable situation.

One of the principal problems of the new social tariff is the limit in the energy consumption, that it's enought for families with other energy system for heating as natural gas or diesel heating systems, but it's not a complete solution for families with electricity as main option.

2017. Royal Decree 897/2017

IPREM 7.519,59

25% de descuento 40% de descuento

		Vulnerable	Vulnerable Severo
Unidad Familiar	Límite de consumo kW	Límite de Renta €	Límite de Renta €
Unidad familiar sin menores /demandante individual	1.200	11279,39	5639,69
Unidad familiar con una menor	1.680	15039,18	7519,59
Unidad familiar con dos menores	2.040	18798,98	9399,49
Unidad familiar familias numerosas	3.600	Sin límite	15.039,18
Unidad familiar /demandante individual - pensionistas (cuantía mínima)	1680	Consultar	7.519,59

		Vulnerable	Vulnerable Severo
Unidad Familiar con: a) Discapacidad igual o superior al 33% b) Víctima de Violencia de Género c) Víctima del Terrorismo	Límite de consumo kW	Límite de Renta €	Límite de Renta €
Unidad familiar sin menores /demandante individual	1.200	15039,18	7519,59
Unidad familiar con una menor	1.680	18798,98	9399,49
Unidad familiar con dos menores	2.040	22558,77	11279,39

BOE Bono Social: https://www.boe.es/boe/dias/2017/10/07/pdfs/BOE-A-2017-11505.pdf BOE Solicitud del bono social: https://www.boe.es/boe/dias/2017/10/07/pdfs/BOE-A-2017-11505.pdf BOE IPREM: https://www.boe.es/buscar/doc.php?id=BOE-A-2017-7387 BOE Pensiones mínimas: https://www.boe.es/buscar/pdf/2016/BOE-A-2016-12605-consolidado.pdf







2018. Royal Decree 15/2018

Las familias monoparentales son un reflejo del sesgo de género en el fenómeno de la pobreza, en general, y de la pobreza energética, en particular. Por un lado, los hogares monoparentales son más vulnerables que los biparentales, presentando niveles de renta inferiores que la media de hogares, lo que dificulta su acceso a los suministros energéticos. Por otro, los hogares monoparentales en los que el progenitor es mujer suponen cerca del 85 por ciento del total, lo cual demuestra que la pobreza energética presenta un componente femenino no contemplado hasta el momento. Para abordarlo, se establece una nueva circunstancia especial para el acceso al bono social, de manera que el umbral de renta máximo fijado para acceder a la condición de consumidor vulnerable o de vulnerable severo en el caso de las familias monoparentales será 0,5 veces el IPREM superior al de las biparentales.

2018. Royal Decree 15/2018

IPREM

7.519,59 € 25% de descuento 40% de descuento

		Vulnerable	Vulnerable Severo
Unidad Familiar	Límite de consumo kWh	Límite de Renta €	Límite de Renta €
Unidad familiar sin menores /demandante individual	1.380	11279,39	5639,69
Unidad familiar con una menor	1.932	15039,18	7519,59
Unidad familiar con dos menores	2.346	18798,98	9399,49
Unidad familiar familias numerosas	4.140	Sin límite	15.039,18
Unidad familiar /demandante individual - pensionistas (cuantía mínima)	1.932	Consultar	7.519,59

		Vulnerable	Vulnerable Severo
Unidad Familiar con: a) Discapacidad igual o superior al 33% b) Víctima de Violencia de			
Género c) Víctima del Terrorismo d) Dependientes Grado II y III e) Familias	Límite de consumo kWh	Límite de Renta €	Límite de Renta €
Monoparentales			
Unidad familiar sin menores /demandante individual	1.380	15039,18	7519,59
Unidad familiar con una menor	1.932	18798,98	9399,49
Unidad familiar con dos menores	2.346	22558,77	11279,39

BOE Bono Social: https://www.boe.es/boe/dias/2017/10/07/pdfs/BOE-A-2017-11505.pdf

BOE Solicitud del bono social: https://www.boe.es/boe/dias/2017/10/07/pdfs/BOE-A-2017-11505.pdf

BOE IPREM: https://www.boe.es/buscar/doc.php?id=BOE-A-2017-7387

BOE Pensiones mínimas: https://www.boe.es/buscar/pdf/2016/BOE-A-2016-12605-consolidado.pdf

BOE Ampliación Bono Social y Térmico: https://www.boe.es/boe/dias/2018/10/06/pdfs/BOE-A-2018-13593.pdf





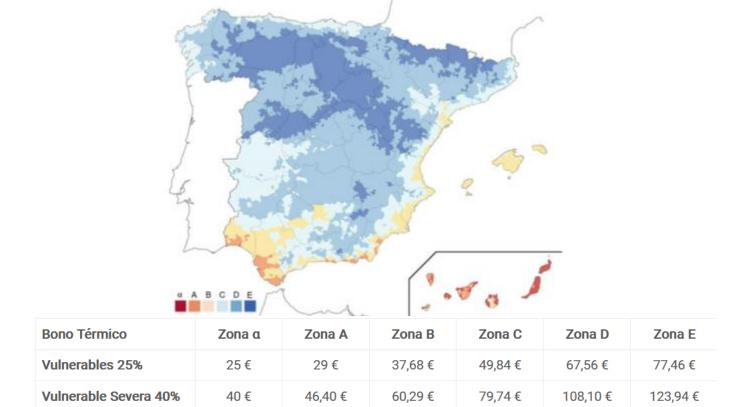
Income

	Medium income per household				
Year	2021	2020	2019	2018	2017
Total	30.552	30.690	29.132	28.417	27.558
Single-parent households	19.192	21.051	20.367	19.750	19.454
2 parent with children households	37.442	37.234	35.867	35.437	33.765
Other households with children	43.538	43.046	41.045	39.613	38.297

Source: ECV 2021, INE Spain.

2018. Royal Decree 15/2018

Social tariff includes a new heating income for families in vulnerable situation, the amount depends on the level of vulnerability in the family and the place where they live. From 25 to 123€ per year.



Fuente: Ministerio de Transición Ecológica

2018. Royal Decree 15/2018

ESTRATEGIA NACIONAL CONTRA LA POBREZA ENERGÉTICA 2019-2024



2M (% gasto energético/ingresos mayor que 2*mediana) en función del tipo de hogar (% de la poblaciónón)	2017
Total	8,0
Persona sola con menos de 65 años	22,1
Persona sola de 65 o más años	30,1
Pareja sin hijos ambos menores de 65 años	10,9
Pareja con 1 hijo	11,8
Pareja con 2 hijos	11,9
Pareja con 3 o más hijos	10,6
Un adulto con hijos	22,3
Otro tipo de hogar	13,4

Retraso en el pago de las facturas en función del tipo de hogar (% de la población)	2017
Total	7,4
Hogar con una persona de 65 o más años	1,5
Dos adultos sin hijos/niños dependientes	1,8
económicamente con al menos uno de ellos	
de 65 o más años	
Un adulto con hijos/niños dependientes	13,5
económicamente	

2019. National strategy to tackle energy poverty.

Single-parenthood it's one of the main collectives to tackle energy poverty in Spain. In the document all the indicators allow to the Goverment improve the conditions to achieve more protection for the single-parent families.

Temperatura inadecuada en la vivienda en invierno en función del tipo de hogar (% de la poblaciónón)	2017
Total	8,0
Hogar con una persona de 65 o más años	8,4
Dos adultos sin hijos/niños dependientes económicamente con al menos uno de ellos de 65 o más años	6,5
Un adulto con hijos/niños dependientes económicamente	14,1

2020. Royal Decree 8/2020

Cuts are not allowed for water, gas or electricity if the family it's in a vulnerable situation recognized by the RD 897/2017.

It's not necessary renovate the social tariff (every two years) at least the pandemia it's ended.

The update for gas prices it's stopped for all the regulated market.

2022. Royal Decree 6/2022

A huge increasing in the income level for single-parent families, form close to 19.000 to more tan $24.000 \in$. That's was great to improve the access to the social tariff, but another change it's important to know. Since March the social tariff it's not designed for families, it's designed for households. That it's more complex to calculate the incomes and more complex for the families. Other problema that the Goverment didn't solved is the income issue, if a family/ household have a problem in the present year they need to be in vulnerable situation for 12 months to be recognized in the social tariff.

It's not necessary renovate the social tariff (only in the fourth year).

Heating income increasing from 35 to 373€

Bono social eléctrico

	8.106,28	25% de descuento	40% de descuento
		Vulnerable	Vulnerable Severe
Unidad de convivencia	Límite de consumo kWh	Límite de Renta €	Límite de Renta €
Demandante individual	1.380	12159,42	6079,71
Unidad de convivencia sin menores	1.380	14591,3	7295,65
Unidad de convivencia con una menor	1.932	16212,56	8106,28
Unidad familiar con dos menores	2.346	20265,7	10132,85
Unidad familiar familias numerosas	4.140	Sin límite	16.212,56
Unidad familiar /demandante individual - pensionistas (cuantía mínima)	1.932	Consultar	8.106,28
		Vulnerable	Vulnerable Sever
Unidad de convivencia con: a) Discapacidad igual o superior al 33% b) Víctima de Violencia de Género c) Víctima del Terrorismo d) Grado de Dependencia II o III e) Monoparentales	Límite de consumo kWh	Límite de Renta €	Límite de Renta €
Demandante individual	1.380	20265,7	10132,85
Unidad de convivencia sin menores	1.380	22697,58	11348,792
Unidad familiar con una menor	1.932	24318,84	12159,42
Unidad familiar con dos menores	2.346	28371,98	14185,99

BOE Solicitud del bono social: https://www.boe.es/boe/dias/2017/10/07/pdfs/BOE-A-2017-11505.pdf

BOE IPREM: https://www.boe.es/buscar/doc.php?id=BOE-A-2017-7387

BOE Pensiones mínimas: https://www.boe.es/buscar/pdf/2016/BOE-A-2016-12605-consolidado.pdf

BOE Ampliación Bono Social y Térmico: https://www.boe.es/buscar/pdf/2018/BOE-A-2018-13593-consolidado.pdf





Summary

A increasing in the income level from 15.000 to 24.000€ in the last 5 years. A 25% between 2017 to 2018 and other 29% in the year 2022. Now it's up to the single-parent families median income.

A consumption limit more higher, from 1680 kWh to 1932 kWh, that's not enough for the real consumption.

A banned cuts policy in the case that the family it's in a vulnerable situation and a Minimum Vital Supply.

A better heating income (Bono Térmico) for the families.



Sources

- Electricity Price stadistics, 2022. Eurostat
- Energy consumption in households, 2022. Eurostat
- Evolution of households energy consumption patterns across the EU. Analyst Brief, 2021. Enerdata
- Household composition stadistics, 2022. Eurostat
- Housing in Europe 2021. Eurostat
- International comparisons of households energy efficiency, 2017. Department for Business, Energy and Industrial Strategy Government of the United Kingdom.
- National policies to shield consumers from rising energy prices, 2022. Giovanni Sgaravatti, Simone Tagliapietra and Georg Zachmann.

Thank you

Policies which reach out to single parent realities

Daniel Álvarez Varela Fundación de Familias Monoparentales Isadora Duncan @Familiargestion

